

Attenzione, prima del salvataggio
rimuovere tutte le linee guida

Dimensione file in cm: 60x161cm











Dimensione file in pixel: 1700x4563px

Risoluzione minima consigliata: 100dpi

Area sicura

Taglio

Informazioni per la creazione di un file corretto

-  I **formati file ammessi** sono: **.pdf, .jpg (in alta risoluzione), .tif, .eps, .ai, .psd**
-  Il presente template è in **dimensione reale (1:1)**
-  **Non creare** documenti .pdf con più pagina, rotazione di pagina oppure con più livelli; **è ammesso un solo livello di lavoro.**
-  **Non sono ammessi i crocini di ritaglio o registro;**
-  La **linea tratteggiata verde** indica l'**area sicura** in cui dovranno essere inseriti testi ed immagini.
ATTENZIONE: *controllare che tutti i testi siano trasformati in curve (testo->crea contorno) e ci siano tutti i collegamenti relativi alle immagini.*
-  Sfondi, grafiche ed immagini devono riempire l'area **fino al bordo nero.**
ATTENZIONE: *controllare che ci siano tutti i collegamenti relativi alle immagini.*
-  La **risoluzione minima consentita** per ottenere un prodotto di qualità è **100dpi** in scala **1:1**
Notare: Se le immagini sullo schermo appaiono pixelate anche in fase di stampa verranno tali.
-  Il documento dovrà essere in modalità colore: **CMYK.**
ATTENZIONE: *Non viene garantita la corrispondenza cromatica dei colori CMYK e pantone.*
-  **Non inserire** colori pantone speciale come oro e argento ed utilizzare sempre il nero puro (C 0%-M 0%-Y0%-K100%)
-  Prima di salvare, tutte le linee del template dovranno essere **eliminate**, altrimenti verranno stampate.



Il mancato rispetto di suddette indicazioni comporterà la **non assunzione di responsabilità** da parte di Italiana Bandiere circa il risultato di stampa.

La trasmissione dei dati effettuata entro le ore 10.00 viene considerata produzione del giorno.

